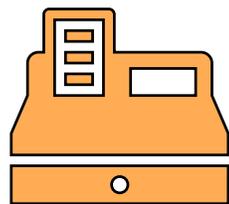




POINTS SAILLANTS FINANCIERS

Deuxième trimestre se termine le 29 septembre 2024



Ventes de produits

154,5 M\$

2,5 % Écart de l'année précédente




2,0 M

Transactions

42,20 \$


Vente Moyenne



Marge brute

79,9 M\$

3,1 % Écart de l'année précédente



Revenu net

58,3 M\$

(0,4 %) Écart de l'année précédente

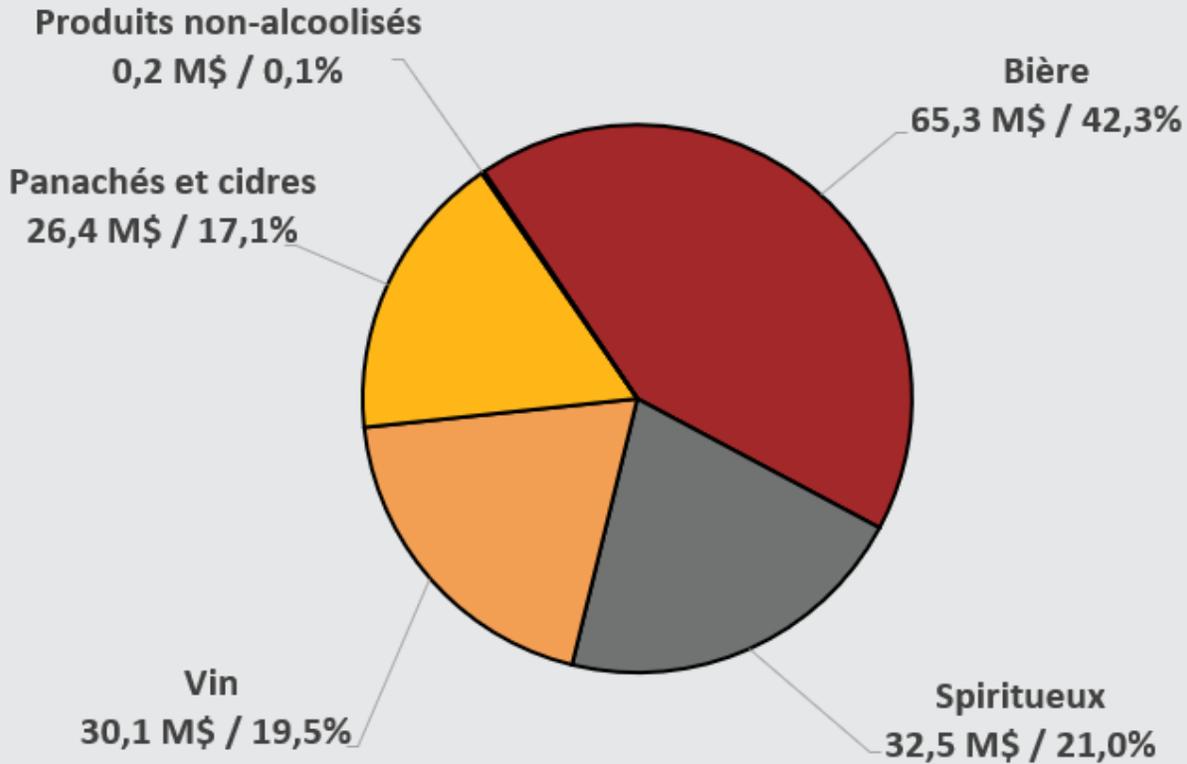
Le bénéfice brut ne tient pas compte des dépenses au-delà du coût des marchandises vendues ; tandis que le revenu net représente toutes les dépenses engagées, telles que les salaires, l'amortissement et les loyers.



VENTES DE PRODUITS

Deuxième trimestre se termine le 29 septembre 2024

Ventes par produit



Ventes par canal

